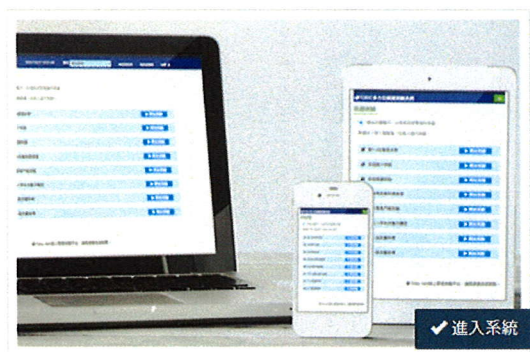
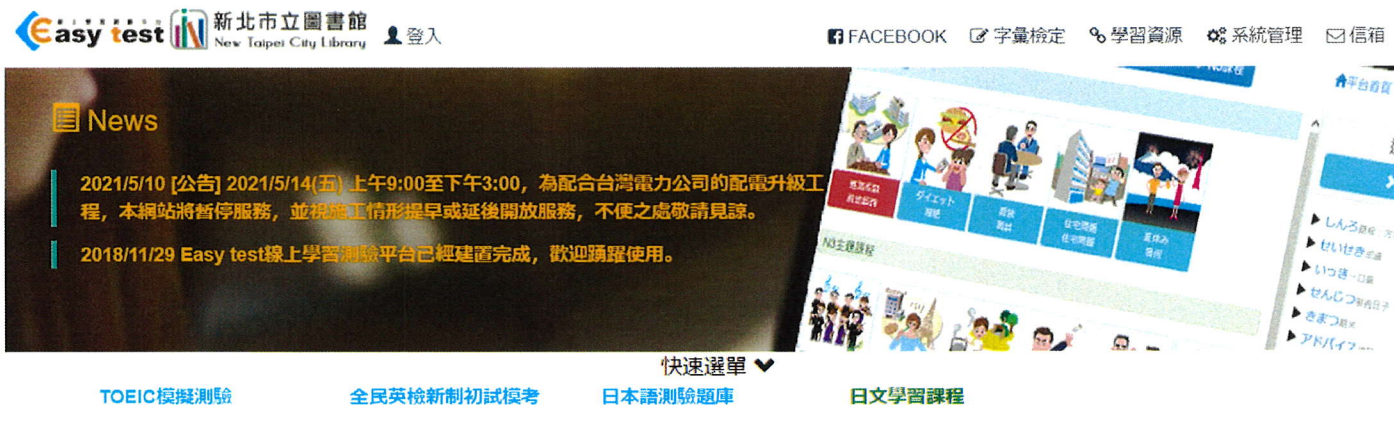


## 驛鉅數位科技有限公司


### Easy test 線上學習測驗平台 操作手冊



#### TOEIC模擬測驗

模擬2018年3月開始的新制TOEIC測驗題型，可依使用者需求選擇單元練習或做模擬測驗使用，測驗中具備頻寬偵測及接續未完成測驗功能，確保測驗流暢，測驗完畢可以自動批改成績，並提供正解供使用者學習。

※本平台支援 PC、Mac 作業系統電腦使用以外，另支援 iOS 16.0 以上版本之智慧型行動裝置及 Android 9.0 以上版本使用 Chrome 瀏覽器之智慧型行動裝置，不需安裝 APP，上網至該網站即可使用。




## 目 錄

壹、TOEIC 模擬測驗操作手冊.....	3
貳、全民英檢新制初試模考操作手冊.....	4
參、日本語測驗題庫操作手冊 .....	5
肆、日文學習課程操作手冊.....	6
伍、英文文法課程操作手冊.....	7



# 壹、TOEIC 模擬測驗操作手冊

※限館內讀者暨館外讀者十人使用



一、中/英切換：中英文版本切換：點擊此圖示，便可立即做切換，顯示英文版模式。

## 二、模擬測驗：

1. 可依需求選擇模擬正式測驗，進行模擬多益 200 題聽力、閱讀的測驗，測驗完畢即自動批改結果，並提供解答供讀者學習。
2. 可依需求選擇單元練習，進行多益的個別單元練習，測驗完畢即自動批改結果，並提供解答供讀者學習。

## 三、成績查詢：

1. 可查詢模擬正式測驗成績或單元練習成績。
2. 成績查詢備有訂正功能，可針對答錯題目查看中文解析，另有線上字典可查詢單字。

四、測驗歷程：點擊測驗歷程，查詢模擬測驗試卷的測驗時間紀錄。

五、測驗說明：點擊測驗說明，顯示 2018 年版新制多益測驗各單元題數、測驗時間與計分等測驗規則說明。

六、使用說明：點擊使用說明，顯示 TOEIC 模擬測驗系統詳細使用說明。





## 貳、全民英檢新制初試模考操作手冊

※限館內讀者暨館外讀者十人使用



### 一、模擬測驗：

1. 模擬測驗:可直接進入模擬測驗，選擇初級、中級或中高級試卷進行測驗，每個級別可選擇聽力測驗、閱讀測驗或全部考(聽力+閱讀)等三種測驗類型，依使用者需求進行聽力、閱讀個別測驗或全部測驗，測驗完畢即自動批改結果，並提供解答供讀者學習。
2. 自我評量:依測驗結果建議測驗者適合的測驗級別。

### 二、成績查詢：

可查詢測驗過的模擬測驗成績，備有訂正功能，可針對答錯題目進行檢討查看中文解析，另有線上字典可查詢單字。

### 三、測驗說明：

顯示目前全民英檢模擬測驗初試各級別考試題型與規則、測驗時間與通過標準等說明資料。

四、使用說明：點擊使用說明，顯示全民英檢模擬測驗系統詳細使用說明。



## 參、日本語測驗題庫操作手冊

※限館內讀者暨館外讀者十人使用

🔗 模擬測驗

🔗 自由練習

🔍 成績查詢 ▾

📘 測驗說明

📘 使用說明

### 測驗說明

1 簡介

日本語能力試驗(JLPT®)係國際性測驗，可供世界各國日語學習者、日語使用者檢測日語的能力，由日本國際交流基金會共同舉辦，台灣考區由日本交流協會、日本國際交流基金會及本中心主辦。一年辦理兩次，日舉行。2011年全球共約70萬人報考，其中台灣考區約有64,000名考生。


2010年起本測驗開始實施新制，測驗級數由四個級數改為五個級數，由難至易依序為N1~N5。報考者可作參加。

本測驗成績可作為學習評量、入學甄選及求職時之日語能力證明，合格者可取得國際認證之合格證書。

「日本語能力試驗」相關資訊請查閱官方網站，網址：<http://www.jlpt.jp/>。

2 級別  
通過標準

- 一、模擬測驗：點擊模擬測驗，可依使用者程度選擇 N1~N5 任一級別進行測驗，測驗完畢即自動批改結果，並提供解答供讀者學習。
- 二、自由練習：可選擇言語知識(文字、語彙、文法)、讀解或聽解三種測驗的其中一種類型，進行測驗，測驗完畢即自動批改結果，並提供解答供讀者學習。
- 三、成績查詢：可查詢模擬測驗成績或自由練習成績，備有訂正功能，可針對答錯題目進行檢討。
- 四、測驗說明：點擊測驗說明，顯示目前 JLPT 檢模擬測驗各級別單元題數、測驗時間與通過標準等說明內容。
- 五、使用說明：點擊使用說明，顯示 JLPT 模擬測驗系統詳細使用說明。



# 肆、日文學習課程操作手冊

※限館內讀者暨館外讀者十人使用

## 日文學習課程

平台首頁

操作手冊

學習歷程

登出

N3課程

N4課程

N5課程

### N3對話課程



### N3主題課程



### 進路相談

進入課程

- ▶ しんろ 路線；方向
- ▶ せいせき 成績
- ▶ いっきー 口氣
- ▶ せんじつ 前些日子
- ▶ きまつ 期末
- ▶ アドバイス 建議
- ▶ あらためて 重新；再
- ▶ しどう 指導
- ▶ たんとうしゃ 負責人
- ▶ じゅけん 參加考試
- ▶ めざす 目標；以~為目標；志向
- ▶ りかけい 理科
- ▶ はなしあい 商量；協商

#### 一、課程首頁：

1. 本課程依 JLPT 測驗分為 N3~N5 級，共 90 課。
2. 點擊課程名稱即選擇課程，已選擇的課程會以紅色背景顯示，並顯示所選課程的單字供預覽，點選單字可播放該單字的真人發音檔。
3. 點擊進入課程方能進行課程練習。
4. 課文內容頁面提供全篇課文真人發音，並具備導讀功能，並可獨立設定日文、中文字幕是否顯示，另有課文內容下載功能。
5. 例句備有聽打練習、口說練習功能，聽、說、讀、寫皆可透過例句全方面練習。(使用 PC 或 Android 行動裝置搭配 Chrome 瀏覽器可使用口說練習功能)
6. 每課備有課文內容、角色扮演、本課單字、文法練習、克漏字選擇、課文理解等功能，可檢視該課學習成效。

二、學習歷程：系統會自動紀錄您每次學習的課程及使用時數，並可進行下載。

三、操作手冊：點擊操作手冊，顯示日文學習課程系統詳細操作說明。





## 伍、英文文法課程操作手冊

※限館內讀者暨館外讀者十人使用

The screenshot displays the 'Grammar' course interface. At the top, there's a header with the 'Grammar' logo and navigation links: '課程選單' (Course Menu), '學習歷程' (Learning Progress), '系統登出' (System Logout), '後台管理' (Backend Management), and '平台首頁' (Platform Home). Below the header, a large blue banner reads '文法課程:單元選擇' (Grammar Course: Unit Selection). Underneath, there are two tabs: '文法課程' (Grammar Course) and '附錄' (Appendix). The main area shows eight units in a grid:

- Unit1. 名詞** (Nouns): 所謂名詞\*人、事、時、地、物的名稱。
- Unit2. 動詞** (Verbs): 子句中第一個位置放名詞，稱為主詞。子句第二位置放動詞。
- Unit3. 句型** (Sentence Patterns): 英文句型細分為五種句型，成為基本句型結構。
- Unit4. 人稱代名詞** (Pronouns): 顧名思義，人稱代名詞就是用來取代人、事、物的代名詞。
- Unit5. 現在式及現在進行式** (Present and Present Continuous): 1. 表事實 2. 表不變的定律 3. 表習慣，每天或常常發生的事
- Unit6. 過去式及過去進行式** (Past and Past Continuous): 用來表示已過去的動作、狀態、存在及事實
- Unit7. 未來式** (Future): 表示『將發生於未來時間的動作或狀態』
- Unit8. 完成式** (Completed): 各種完成式表示\*一段連續時間內進行的動作

### 一、課程首頁：

1. 本課程含英文文法課程二十七課及四篇附錄。
2. 課程設計以循序漸進的由淺入深安排課程內容順序。
3. 每課課程內皆具備練習題提供練習。
4. 課程內的例句具有真人發音。
5. 每課備有練習題，可檢視該課學習成效。

### 二、學習歷程：系統會自動紀錄您每次學習的課程及使用時數，並可進行下載。

